

オンライン教育システム

独自のオンライン塾を開講できる

- ▣ 独自教材の登録編集
- ▣ 生徒カリキュラム管理
- ▣ 双方向の映像授業コンテンツ
- ▣ 習得度の統計処理
- ▣ 問題演習管理



独自教材の登録編集

教材の登録

全教科のカリキュラム毎の問題集一覧

一つの問題集について問題群を作成

id	Course	Title	Description	Created	Modified	Actions
6	2	問題1		1/26/16, 2:31 PM	1/26/16, 2:31 PM	View Edit Delete
7	2	問題2		1/26/16, 2:34 PM	1/26/16, 2:34 PM	View Edit Delete
8	2	問題3		1/26/16, 2:40 PM	2/7/16, 10:24 AM	View Edit Delete
10	2	問題5		1/26/16, 2:46 PM	2/7/16, 10:25 AM	View Edit Delete
11	2	基本データ管理		1/26/16, 2:49 PM	1/26/16, 2:49 PM	View Edit Delete
12	2	確認問題		1/26/16, 3:02 PM	1/26/16, 3:02 PM	View Edit Delete
14	2	いろいろな問題	いろいろな問題の登録を求めます。	1/26/16, 10:46 AM	1/26/16, 10:46 AM	View Edit Delete
22	2	問題4		2/7/16, 6:55 AM	2/7/16, 3:37 AM	View Edit Delete
23	2	問題1	練習問題です。	2/7/16, 7:44 AM	2/7/16, 10:19 AM	View Edit Delete
26	2	問題1		2/16/16, 7:20 AM	2/16/16, 7:20 AM	View Edit Delete
27	2	問題2		2/16/16, 7:23 AM	2/16/16, 7:23 AM	View Edit Delete

各問題を編集
分類に使用するタグも設定

さらに動画授業も登録できます

生徒はログインしてマイページから...

授業を受ける

問題を解く



カリキュラムに応じて
現在の学習内容を全科目表示

授業を受ける / 問題を解くで
教科を選択



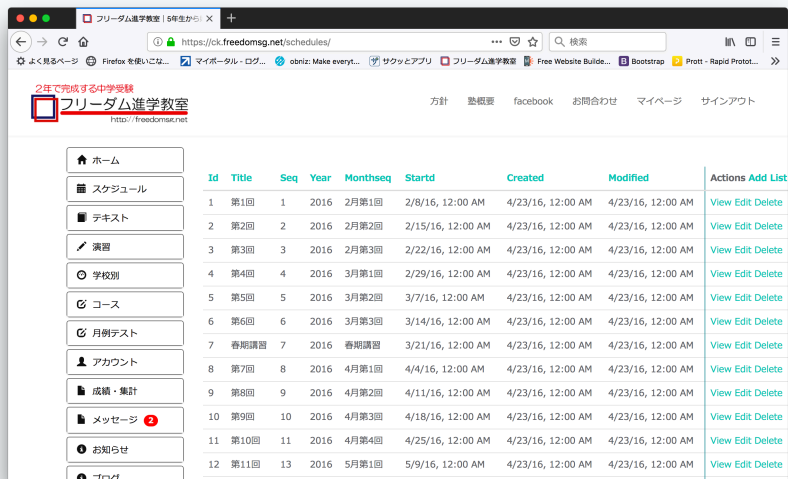
リンクからテキストをダウンロードし、
参照しながら映像授業で学習



テキストと同じ問題が次々と表示される
答えを入力して次の問題へ

生徒カリキュラム管理

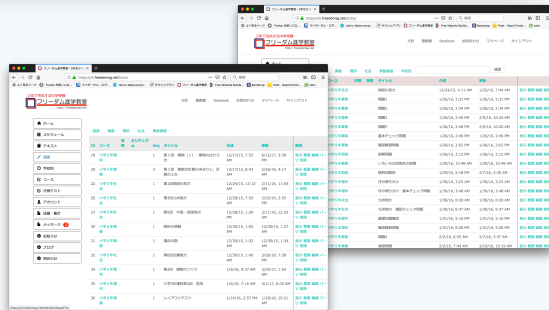
毎週毎や季節講習など
問題データ / 回答データの
基礎となるカリキュラムを設定



The screenshot shows the Freedomag website with a sidebar menu on the left containing links like Home, Schedule, Text, Practice, School, Course, Monthly Test, Account, Progress, and Messages. The main content area displays a table of curriculum items.

	Id	Title	Seq	Year	Monthseq	Start	Created	Modified	Actions
1	第1回	1	2016	2月第1回	2/8/16, 12:00 AM	4/23/16, 12:00 AM	4/23/16, 12:00 AM		View Edit Delete
2	第2回	2	2016	2月第2回	2/15/16, 12:00 AM	4/23/16, 12:00 AM	4/23/16, 12:00 AM		View Edit Delete
3	第3回	3	2016	2月第3回	2/22/16, 12:00 AM	4/23/16, 12:00 AM	4/23/16, 12:00 AM		View Edit Delete
4	第4回	4	2016	3月第1回	2/29/16, 12:00 AM	4/23/16, 12:00 AM	4/23/16, 12:00 AM		View Edit Delete
5	第5回	5	2016	3月第2回	3/7/16, 12:00 AM	4/23/16, 12:00 AM	4/23/16, 12:00 AM		View Edit Delete
6	第6回	6	2016	3月第3回	3/14/16, 12:00 AM	4/23/16, 12:00 AM	4/23/16, 12:00 AM		View Edit Delete
7	春期講習	7	2016	春期講習	3/21/16, 12:00 AM	4/23/16, 12:00 AM	4/23/16, 12:00 AM		View Edit Delete
8	第7回	8	2016	4月第1回	4/4/16, 12:00 AM	4/23/16, 12:00 AM	4/23/16, 12:00 AM		View Edit Delete
9	第8回	9	2016	4月第2回	4/11/16, 12:00 AM	4/23/16, 12:00 AM	4/23/16, 12:00 AM		View Edit Delete
10	第9回	10	2016	4月第3回	4/18/16, 12:00 AM	4/23/16, 12:00 AM	4/23/16, 12:00 AM		View Edit Delete
11	第10回	11	2016	4月第4回	4/25/16, 12:00 AM	4/23/16, 12:00 AM	4/23/16, 12:00 AM		View Edit Delete
12	第11回	13	2016	5月第1回	5/9/16, 12:00 AM	4/23/16, 12:00 AM	4/23/16, 12:00 AM		View Edit Delete

カリキュラム毎に
全教科の
テキスト / 演習を
設定



The screenshot shows a detailed view of a curriculum item, including a table of subjects and their associated materials.

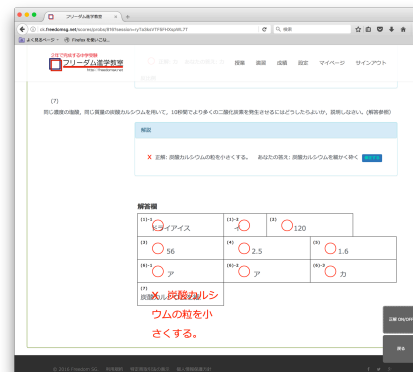
教科	教科名	教科コード	教科ID	教科名	教科コード	教科ID	教科名	教科コード	教科ID
1	国語	1	1	国語	1	1	国語	1	1
2	数学	2	2	数学	2	2	数学	2	2
3	英語	3	3	英語	3	3	英語	3	3
4	理科	4	4	理科	4	4	理科	4	4
5	社会	5	5	社会	5	5	社会	5	5
6	音楽	6	6	音楽	6	6	音楽	6	6
7	美術	7	7	美術	7	7	美術	7	7
8	体育	8	8	体育	8	8	体育	8	8
9	保健体育	9	9	保健体育	9	9	保健体育	9	9
10	家庭科	10	10	家庭科	10	10	家庭科	10	10
11	外国語	11	11	外国語	11	11	外国語	11	11
12	総合	12	12	総合	12	12	総合	12	12

生徒は回答履歴をデータ化することで...

問題演習毎の成績（達成度）

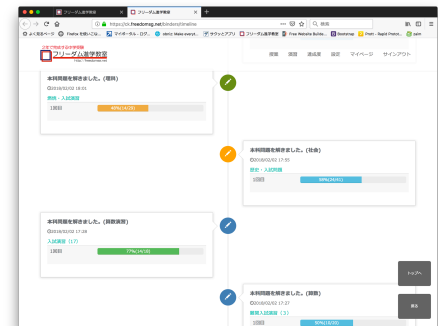


答案



演習毎に全問題の答案用紙を表示
○Xと回答内容を確認できます

タイムライン



取り組んだ演習とその達成度を
時系列で確認できます

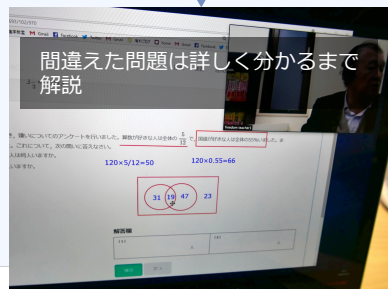
双方向の映像授業コンテンツ

インターネット個別指導

生徒は自宅のPCで...



1人ではありません
先生が目の前の画面で
見守っています



習得度の統計処理

達成度をはかる絶対評価
学校別問題傾向 X 生徒の学習履歴

本科の演習問題の
データ化

- 教科毎に分野別の
難易度

学校別問題傾向
のデータ化

- 教科毎に分野別の
難易度+問題形式

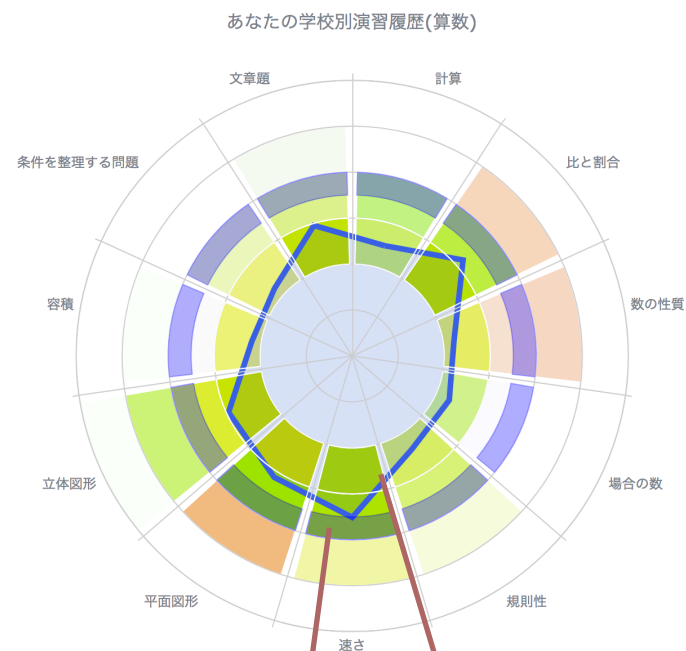


生徒の学習履歴のデータ化



分野別に志望校のレベルまでの達成度
が一目瞭然

学校の問題傾向と生徒の学習履歴を
重ねてチャート表示



□ ゴールは全分野で
問題傾向グラフと
自分の達成度グラフが
重なった時

問題演習管理

自分の得意/不得意分野を把握

分野をクリックすると間違えた問題と
まだ挑戦していない問題で数問の問題集を作成

学校別バインダー

本科バインダー

問題表示
※問題をプリントアウトし回答入力

履歴表示

答案表示
※自分の間違えを確認できます

繰返し演習で弱点克服